NOTA DE IMPRENSA Nº 07

ÍNDICE DE PREÇOS NO CONSUMIDOR NACIONAL

Julho de 2025

1. SÍNTESE DOS RESULTADOS

O Índice de Preços no Consumidor Nacional (IPCN) registou uma variação de **19,48%** em Julho de 2025 comparativamente ao período homólogo, o que representa uma desaceleração de **0,25** ponto percentual em relação ao mês anterior e **11,61** pontos percentuais em relação ao mesmo período do ano anterior.

O gráfico a seguir apresenta a evolução do IPCN, nos últimos 12 meses, bem como a sua tendência durante o período em análise.

Variação Homóloga do IPCN de Julho de 2024 a Julho de 2025

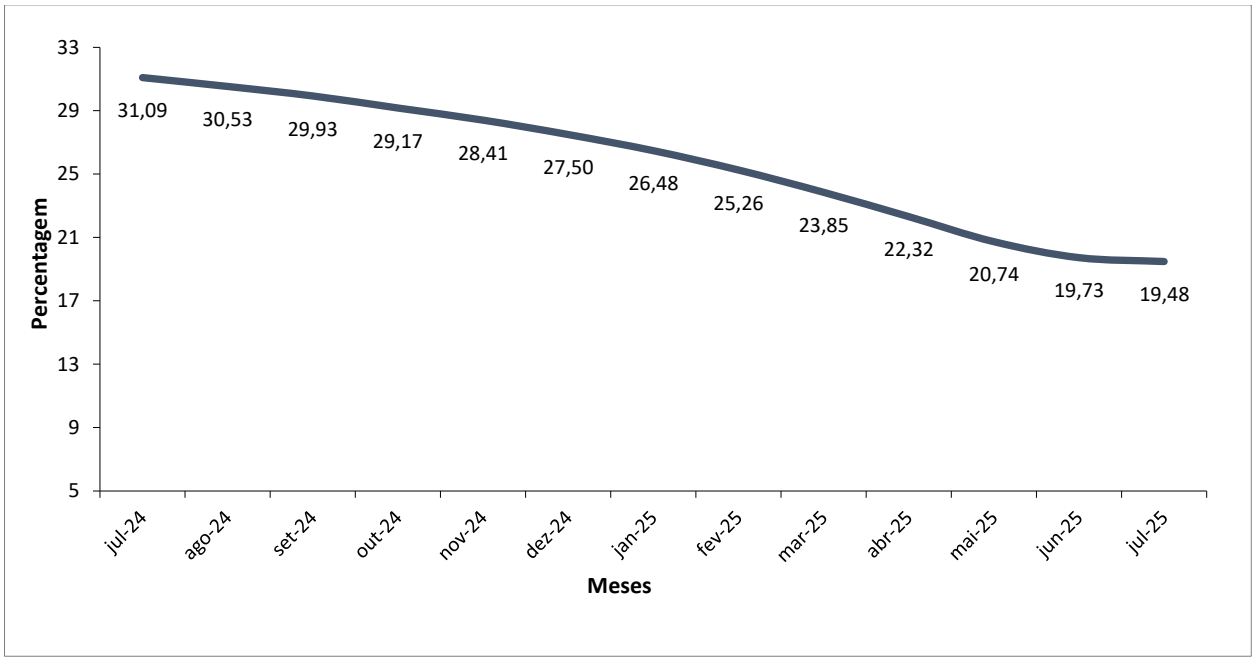

2. VARIAÇÃO POR CLASSES DE DESPESA

A classe **"Saúde"** foi a que registou o maior aumento no índice de preços, com uma variação homóloga de **25,12%**, destacando-se também os aumentos nas classes de **"Bebidas alcoólicas e tabaco"** com **21,82%,"Hotéis, cafés e restaurantes"** com **21,34%**, e **"Vestuário e calçado"** com **20,90%**, conforme o painel a seguir.

Variação homóloga do IPCN de Julho de 2025 por Classes de Despesas

Classes de Despesa	Variação Homóloga (%)
Índice Geral	**19,48**
01. Alimentação e bebidas não alcoólicas	19,97
02. Bebidas alcoólicas e tabaco	**21,82**
03. Vestuário e calçado	**20,90**
04. Habitação, água, electricidade e combustíveis	16,17
05. Mobiliário, equipamento doméstico e manutenção	18,41
06. Saúde	**25,12**
07. Transportes	19,23
08. Comunicações	3,55
09. Lazer, recreação e cultura	15,70
10. Educação	13,90
11. Hotéis, cafés e restaurantes	**21,34**
12. Bens e serviços diversos	20,78

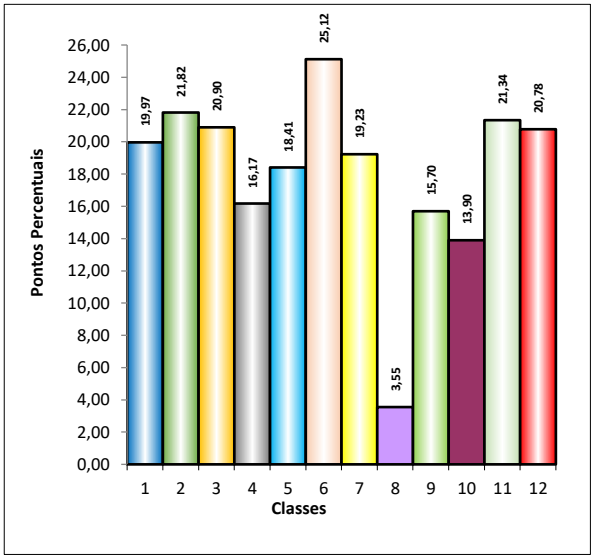

3. CONTRIBUIÇÃO POR CLASSES DE DESPESAS

A classe **"Alimentação e bebidas não alcoólicas**" foi a que mais contribuiu para o aumento do nível geral de preços com **12,04** pontos percentuais, durante o mês de Julho, seguida das classes de **"Bens e serviços diversos"** com **1,47** ponto percentual, **"Saúde"** com **1,04** ponto percentual, **Transporte** com **1,01** ponto percentual, e as restantes classes tiveram contribuições inferiores a **1,00** ponto percentual.

Contribuição e Participação do IPCN de Julho de 2025 por Classes de Despesas

Classes de Despesas	Contribuição	Participação
	Ponto	%
Índice Geral	**19,48**	**100,00**
01. Alimentação e bebidas não alcoólicas	**12,04**	**61,80**
02. Bebidas alcoólicas e tabaco	0,32	1,66
03. Vestuário e calçado	0,84	4,31
04. Habitação, água, electricidade e combustíveis	0,64	3,30
05. Mobiliário, equipamento doméstico e manutenção	0,82	4,23
06. Saúde	**1,04**	**5,33**
07. Transportes	**1,01**	**5,16**
08. Comunicações	0,09	0,45
09. Lazer, recreação e cultura	0,30	1,53
10. Educação	0,27	1,38
11. Hotéis, cafés e restaurantes	0,63	3,26
12. Bens e serviços diversos	**1,47**	**7,57**

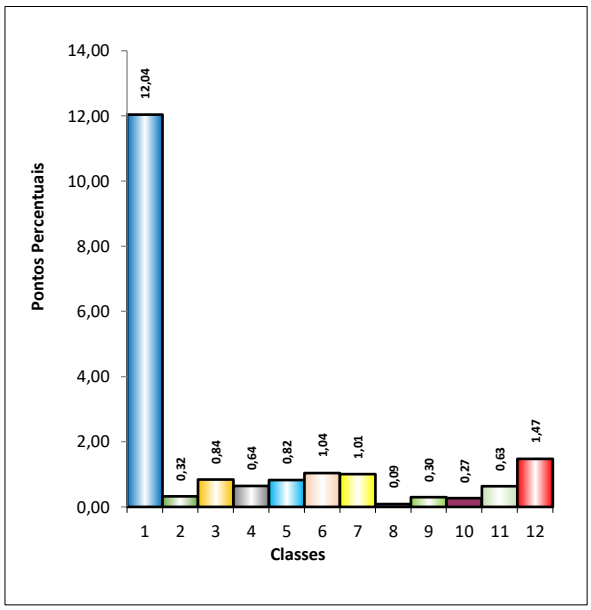

4. VARIAÇÃO POR PROVÍNCIA

As províncias que registaram a **menor variação** de preço foram **Luanda** com **17,27%, Huambo** com **17,38%, Malanje** com **17,53%**. Ao passo que as províncias com **maior variação** no nível geral de preços foram **Cabinda** com **29,57%**, **Namibe** com **25,21%** e **Cuanza Norte** com **24,47%**, conforme espelhado no gráfico a seguir.

Variação Homóloga do IPCN por Província - Julho 2025

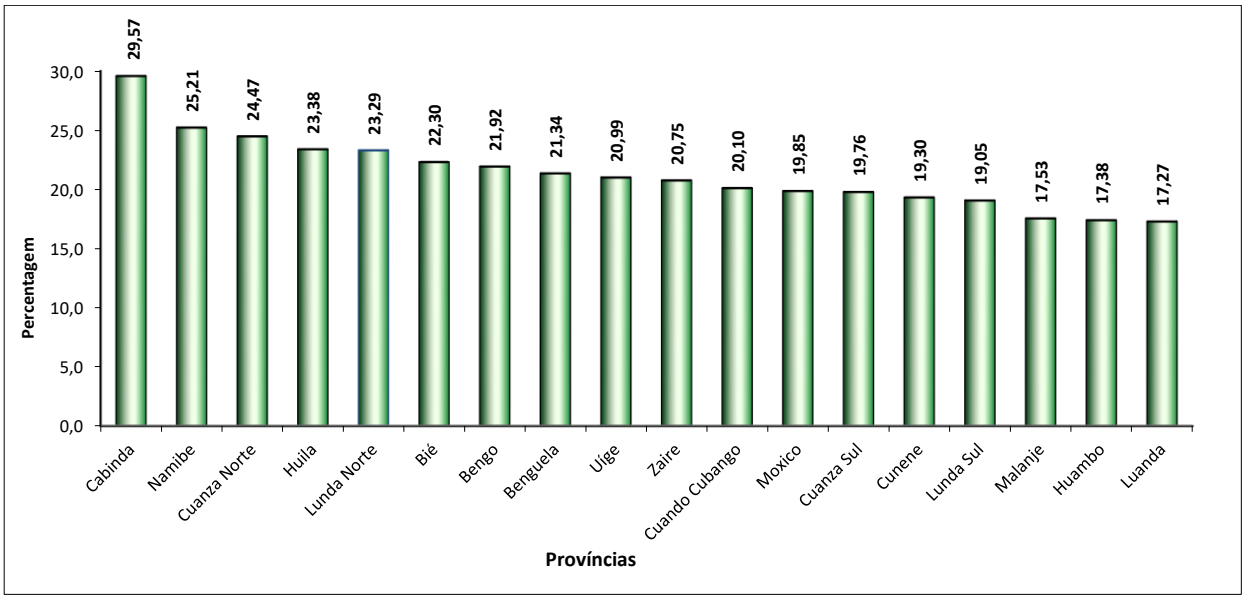

O quadro a seguir apresenta os índices de preços e respectivas variações, no período de Janeiro de 2020 a Julho de 2025.

Índice de Preços no Consumidor Nacional

(Base: Dez. 2020 = 100)

período	Índices						Variação Homóloga					
	2020	2021	2022	2023	2024	2025	2020	2021	2022	2023	2024	2025
Janeiro	81,58	101,50	129,57	145,83	177,89	224,99	17,95	24,41	27,66	12,54	21,99	26,48
Fevereiro	82,98	103,60	131,86	147,08	182,48	228,58	18,74	24,85	27,28	11,54	24,07	25,26
Março	84,51	105,45	133,92	148,40	187,11	231,74	19,62	24,77	27,00	10,81	26,09	23,85
Abril	86,25	107,65	135,42	149,76	191,99	234,84	20,81	24,82	25,79	10,59	28,20	22,32
Maio	87,92	109,84	136,67	151,19	196,78	237,59	21,82	24,94	24,42	10,62	30,16	20,74
Junho	89,45	112,09	137,82	153,32	200,85	240,47	22,62	25,32	22,96	11,25	31,00	19,73
Julho	91,03	114,45	138,94	155,78	204,22	244,01	22,93	25,72	21,40	12,12	31,09	19,48
Agosto	92,70	116,88	140,00	158,97	207,50		23,41	26,09	19,78	13,54	30,53	
Setembro	94,36	119,43	141,11	162,30	210,88		23,82	26,57	18,16	15,01	29,93	
Outubro	96,07	121,88	142,21	165,79	214,16		24,34	26,87	16,68	16,58	29,17	
Novembro	97,98	124,42	143,38	169,46	217,59		24,90	26,98	15,24	18,19	28,41	
Dezembro	100,00	127,03	144,63	173,57	221,29		25,90	27,03	13,85	20,01	27,50	